




Est 1990











Plinthe













Plinthe pour panneaux grillagée



Modèles




Kick plate for doors 30 articles

ARTICLES / DESCRIPTION	LARGEUR (MM)	LARGEUR MIN. (MM)	LARGEUR MAX. (MM)	LONGUEUR (MM)
 T25-900-02 Kick plate suitable for doors D12, D22, D42		700	900	
 T25-900-01 Kick plate suitable for doors D10, D11, D20		700	900	
 T25-6000-01 Kick plate suitable for doors D20, D40		5600	6000	
 T25-5500-01 Kick plate suitable for doors D20, D40		5300	5500	
 T25-5200-01 Kick plate suitable for doors D20, D40		4700	5200	
 T25-4600-01 Kick plate suitable for doors D20, D40		4400	4600	
 T25-4300-01 Kick plate suitable for doors D20, D40		4100	4300	
 T25-4000-01 Kick plate suitable for doors D20, D40		3800	4000	
 T25-3700-01 Kick plate suitable for doors D20, D40		3500	3700	
 T25-3400-02 Kick plate suitable for doors D22, D42, D47-XXX580		2900	3400	

	T25-3400-01 Kick plate suitable for doors D20, D40, D46	2900	3400
	T25-2800-02 Kick plate suitable for doors D22, D42	2500	2800
	T25-2800-01 Kick plate suitable for doors D20, D40	2500	2800
	T25-2400-02 Kick plate suitable for doors D22, D42	2100	2400
	T25-2400-01 Kick plate suitable for doors D20, D40	2100	2400
	T25-2000-02 Kick plate suitable for doors D22, D42	2000	
	T25-2000-01 Kick plate suitable for doors D20, D40	2000	
	T25-1900-02 Kick plate suitable for doors D22, D42	1600	1900
	T25-1900-01 Kick plate suitable for doors D20, D40	1600	1900
	T25-1500-05 Kick plate suitable for door D32	1100	1500
	T25-1500-04 Kick plate suitable for door D30	1100	1500
	T25-1500-03 Kick plate suitable for doors D23 & D43 Tripple	1100	1500

	T25-1500-02 Kick plate suitable for doors D12, D22, D27, D23 & D43 Double	1100	1500
	T25-1500-01 Kick plate suitable for doors D26, D46	1100	1500
	T25-1000-06 Kick plate suitable for door D32	700	1000
	T25-1000-05 Kick plate suitable for door D30	700	1000
	T25-1000-04 Kick plate suitable for doors D23 & D43 Tripple	700	1000
	T25-1000-03 Kick plate suitable for doors D23 & D43 Double	700	1000
	T25-1000-02 Kick plate suitable for doors D12, D22, D27, D42	1000	
	T25-1000-01 Kick plate suitable for doors D10, D11, D20	1000	

Kick plate for panels 4 articles

ARTICLES / DESCRIPTION	LARGEUR (MM)	LARGEUR MIN. (MM)	LARGEUR MAX. (MM)	LONGUEUR (MM)
 T08-3-150RE Kick plate				1500
 T08-3-150 Kick plate				1500
 T08-3-100RE Kick plate				1000
 T08-3-100 Kick plate				1000

Modèles

ARTICLES / DESCRIPTION	LARGEUR (MM)	LARGEUR MIN. (MM)	LARGEUR MAX. (MM)	LONGUEUR (MM)
 B00-057 Inner corner bracket to Kick plate				

Produits associés




PANNEAUX

Panneaux tôle

La série X-Guard comprend également des panneaux en tôle. Certains environnements nécessitent une protection plus complète, ce que nos panneaux tôle peuvent fournir.

10 articles



PANNEAUX

Panneaux grillagés

Les panneaux grillagés X-Guard existent en deux tailles de maille : Premium 50x20 et Classic 50x30 mm. La distance de sécurité détermine la taille de la maille requise. La maille Classic 50x30 néce...

75 articles




PANNEAUX

Panneaux acrylique

La gamme X-Guard comprend également des panneaux acrylique en PETG transparent. Certains environnements nécessitent une protection plus complète, que nos cloisons en plastique transparentes peuvent...

12 articles



PORTES

Porte double battante

Une porte double battante peut être utilisée comme porte d'accès et pour faire entrer et sortir des marchandises.

12 articles

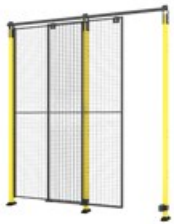


PORTES

Porte coulissante double à recouvrement

Une porte coulissante à recouvrement est la solution idéale lorsque l'espace est limité. La porte coulissante peut également être utilisée lorsqu'il y a deux points de sortie d'une même machine.

14 articles



PORTES

Porte simple battante

Les portes simple battantes sont généralement utilisées comme porte d'accès ou comme sortie de secours, en fonction du mécanisme de verrouillage choisi.

26 articles



PORTES

Porte coulissante simple

Une porte coulissante simple est généralement utilisée lorsqu'il n'y a pas assez d'espace pour ouvrir une porte battante pour un accès normal et lorsqu'il faut ouvrir une seule section.

9 articles